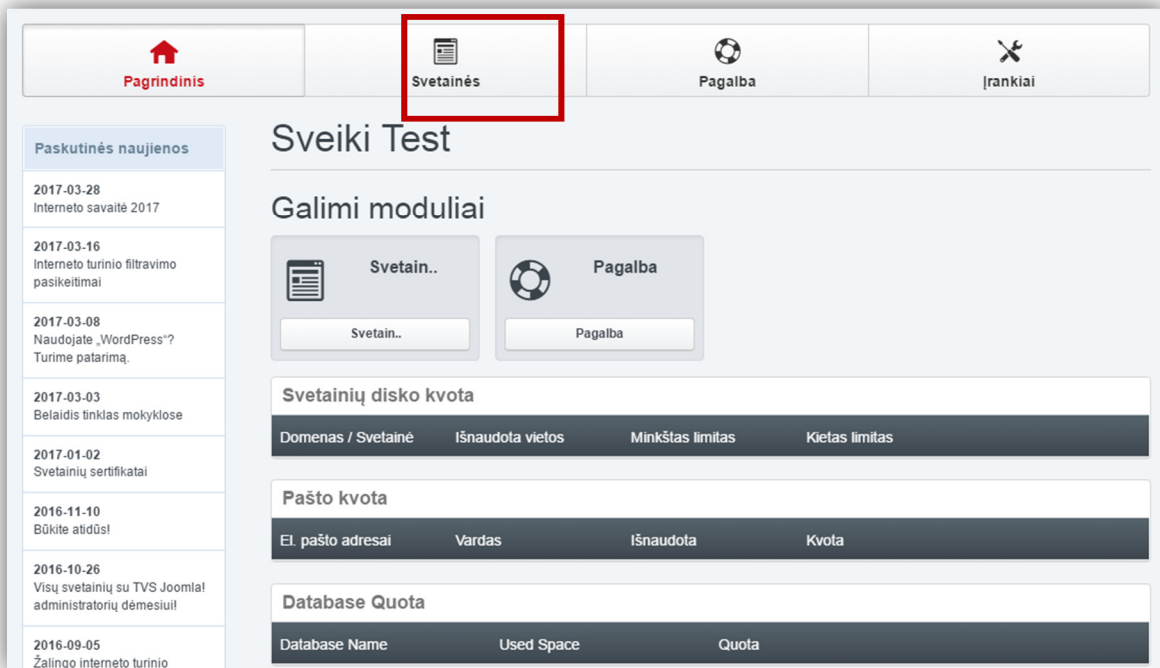


Instrukcijos MAXI plano administratoriui (ISPconfig tvarkytuvas)

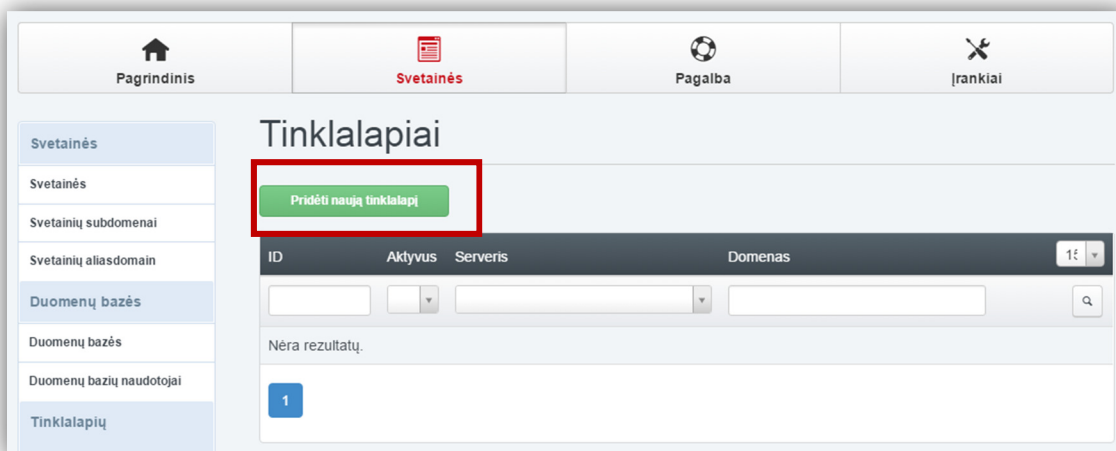
Prisijungimas prie administravimo aplinkos: <https://web.lm.lt/>. Prisijungimo vardą ir slaptažodį institucijos administratorius gauna el. paštu.

1 žingsnis. Pridėti tinklalapį.

Pasirinkite „**Svetainės**“:



Spauskite „**Pridėti naują tinklalapį**“



Svetainės pavadinimas (domenas) turi būti suderintas su paslaugos administratoriumi. Jis siunčiamas el. paštu institucijos administratoriui. Kiekvienai institucijai yra leidžiama turėti iki 3 svetainių ir suteikiama 3 GB disko. Esant poreikiui, svetainių kiekis ir disko vieta gali būti didinami. Jei bus tik viena svetainė, „Kietojo disko kvota“ siūlome įrašyti maksimalų dydį, t.y. 3072.

Taigi, būtina užpildyti laukus „Domenas“, „Kietojo disko kvota“ ir spausti „Išsaugoti“

The screenshot shows the 'Domenas' configuration form with the following fields and values:

- IPv4-Adresas: *
- IPv6-Adresas:
- Domenas: testaukas.kaunas.lm.lt
- Kietojo disko Kvota: 3072 MB
- Srauto Kvota: -1 MB
- Automatinis-Subdomenas: www.
- PHP: Mod-PHP
- Aktyvus: ☒

At the bottom right, there are two buttons: 'Išsaugoti' (Save) and 'Atšaukti' (Cancel). Red boxes and arrows highlight the following elements:

- Box 1: Points to the 'Domenas' field.
- Box 2: Points to the 'Kietojo disko Kvota' field.
- Box 3: Points to the 'Išsaugoti' button.

Jei reikalingas laikinas svetainės adresas, pasirinkite „Svetainių aliasdomenai“ ir „Pridėti naują Aliasdomeną“:

The screenshot shows the 'Aliasdomenai' section with a sidebar on the left and a main content area. The sidebar has the following items:

- Svetainės
- Svetainės
- Svetainių subdomenai
- Svetainių aliasdomenai
- Duomenų bazės
- Duomenų bazės
- Duomenų bazių naudotojai
- Tinklalapių pasiekiamumas

The main content area has a header 'Aliasdomenai' and a button 'Pridėti naują Aliasdomeną'. Below this, there are tabs for 'Aktyvus' and 'Serveris', and a table with columns 'Tinklalapis' and 'Nėra rezultatų'. A red box highlights the 'Pridėti naują Aliasdomeną' button. Red boxes and arrows highlight the following elements:

- Box 1: Points to the 'Svetainių aliasdomenai' item in the sidebar.
- Box 2: Points to the 'Pridėti naują Aliasdomeną' button.

Laikinos svetainės adresas turi būti **abc.test.im.lt**, kur **abc**- jūsų pasirinktas simbolinis pavadinimas

Web Aliasdomain

Svetainių aliasdomain

Domenas:

Pagrindinis tinklalapis:

Peradresavimo tipas:

Peradresavimo kelias:

Automatinis-Subdomenas:

SEO Peradresavimas:

Aktyvus: ☒

1 2 3

Pastaba. Apie pasirinktą laikiną domeną turite pranešti el. paštu webmaster@litnet.lt.

2 žingsnis. Pridėti FTP naudotoją.

Pasirinkite „**FTP naudotojai**“ ir „**Pridėti naują**“:

FTP naudotojas

Atyvus	Serveris	Svetainė	Naudotojo vardas
<input type="checkbox"/>	<input type="text"/>	<input type="text"/>	<input type="text"/>

Nėra rezultatų.

1 2

Reikia įrašyti vartotojo vardą ir slaptažodį

The screenshot shows the 'FTP User' configuration interface. It includes fields for 'Svetainė' (Domain), 'Vartotojo vardas' (Username), 'Slaptažodis' (Password), 'Slaptažodžio stiprumas' (Password strength), 'Pakartoti slaptažodį' (Repeat password), 'Kietojo disko kvota' (Disk quota), and 'Aktyvus' (Active). The 'Vartotojo vardas' field contains 'testauskas_ftp' and the 'Slaptažodis' field contains '.....'. The 'Slaptažodžio stiprumas' is 'Good'. The 'Pakartoti slaptažodį' field also contains '.....'. The 'Kietojo disko kvota' is '-1'. The 'Aktyvus' checkbox is checked. The 'Išsaugoti' (Save) button is highlighted with a red box and labeled '3'. The 'Atgal' (Back) button is also visible. Red lines with labels '1' and '2' point to the 'Vartotojo vardas' and 'Slaptažodis' fields respectively.

FTP User Nustatymai

Svetainė: testauskas.kaunas.lm.lt :: baltas.lm.lt

Vartotojo vardas: testauskas_ftp

Slaptažodis: Generuoti slaptažodį

Slaptažodžio stiprumas: Good

Pakartoti slaptažodį: Slaptažodis sutampa.

Kietojo disko kvota: -1 MB

Aktyvus: ☒

Išsaugoti Atgal

1 2 3

Rezultatas:

The screenshot shows the 'FTP naudotojas' (FTP user) table. It has columns for 'Atyvus' (Active), 'Serveris' (Server), 'Svetainė' (Domain), and 'Naudotojo vardas' (Username). The table contains one row with the following values: 'Taip' (Active), 'baltas.lm.lt' (Server), 'testauskas.kaunas.lm.lt' (Domain), and 'testauskas_ftp' (Username). A red trash icon is visible next to the row. A green button 'Pridėti naują FTP naudotoją' (Add new FTP user) is at the top. A blue button '1' is at the bottom left.

FTP naudotojas

Pridėti naują FTP naudotoją

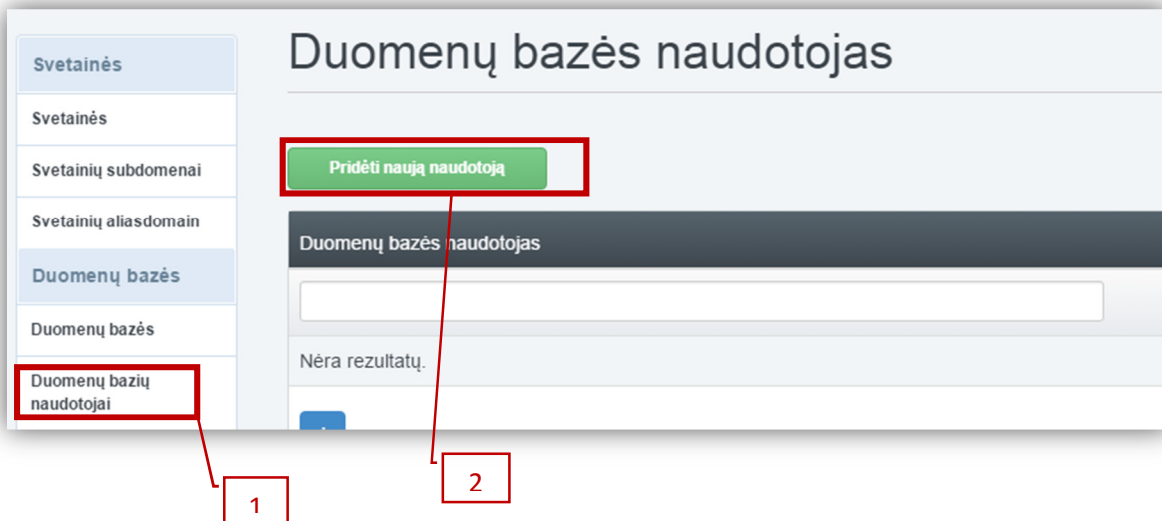
Atyvus	Serveris	Svetainė	Naudotojo vardas
Taip	baltas.lm.lt	testauskas.kaunas.lm.lt	testauskas_ftp

1

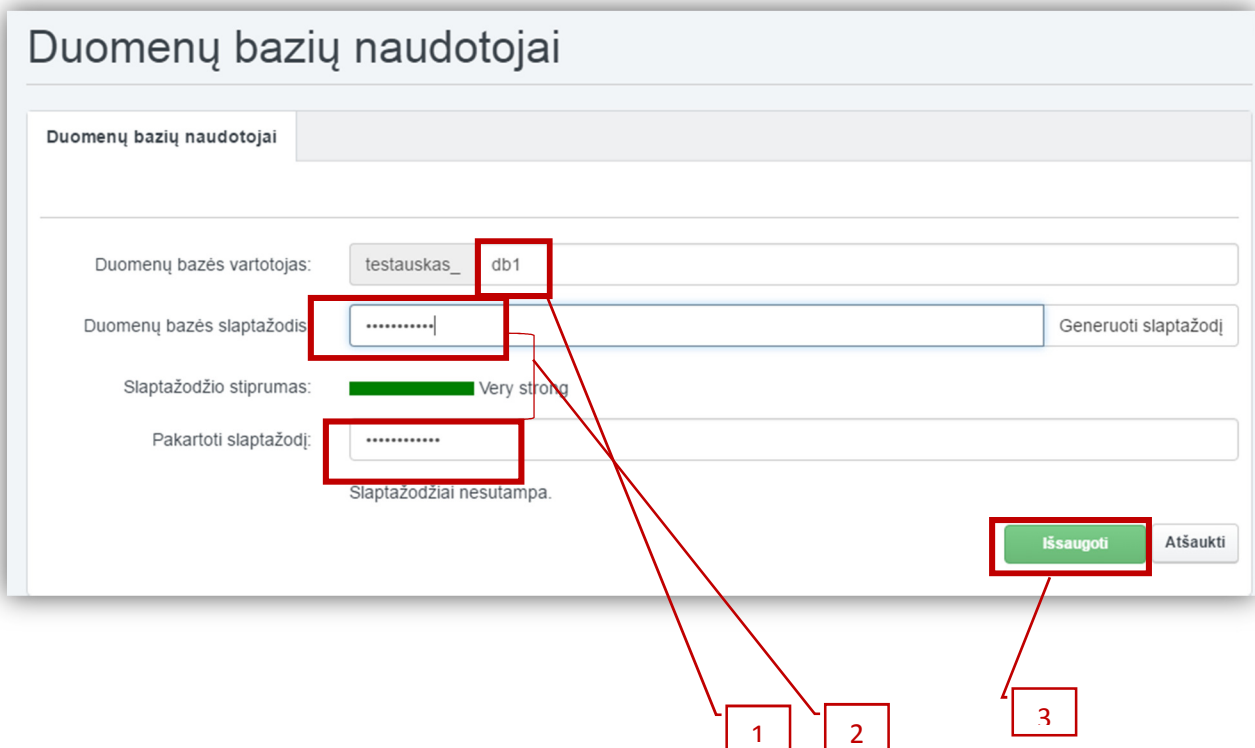
Pastaba. FTP serverio vardas baltas.lm.lt.

3 žingsnis. Pridėti DB naudotoją ir DB.

Pasirinkite „Duomenų bazių naudotojai“ → „Pridėti naują naudotoją“:



Užpildykite laukus pažymėtus laukus ir „Išsaugoti“.



Pasirinkite „Duomenų bazės“ ir „Pridėti naują duomenų bazę“:

Svetainės

Svetainės

Svetainių subdomenai

Svetainių aliasdomain

Duomenų bazės

Duomenų bazės

Duomenų bazių naudotojai

Tinklalapių pasiekiamumas

Duomenų bazė

Pridėti naują duomenų bazę

Aktyvus	Nuolatinė prieiga	Serveris	Svetainė	Duomenų bazės vartotojas	Duomenų bazės vardas

Nėra rezultatų

1

1

2

Užpildykite pažymėtus laukus:

Svetainės

Svetainės

Svetainių subdomenai

Svetainių aliasdomain

Duomenų bazės

Duomenų bazės

Duomenų bazių naudotojai

Tinklalapių pasiekiamumas

FTP naudotojai

Apsaugoti aplankai

Apsaugotų aplankų naudotojai

APS Instaliacija

Galimi paketai

Įdiegti paketai

Statistika

Interneto srautas

FTP traffic

Svetainių talpa

Duomenų bazės

Duomenų bazės

Vieta:

testaukas.kaunas.lm.lt :: baltas.lm.lt

Tipas:

MySQL

Duomenų bazės vardas:

testaukas_db1

Duomenų bazės limitas:

3072

MB

Duomenų bazės naudotojas:

testaukas_db1

Skaityti gali tik duomenų bazės naudotojas:

Nė vienas

Neprivalomas

Duomenų bazės simbolių aibė:

DB-Default

Nuotolinis prisijungimas:

☐

Nuotolinis prisijungimas
IPs (separate by, ir palikite tuščią vietą bet kas):

Aktyvus:

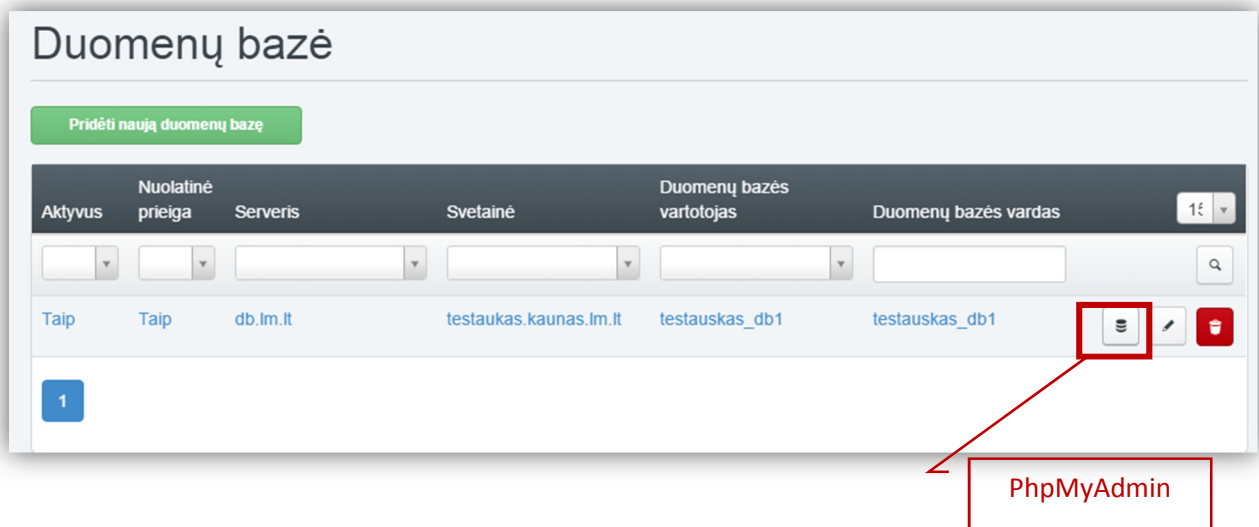
☒

Išsaugoti

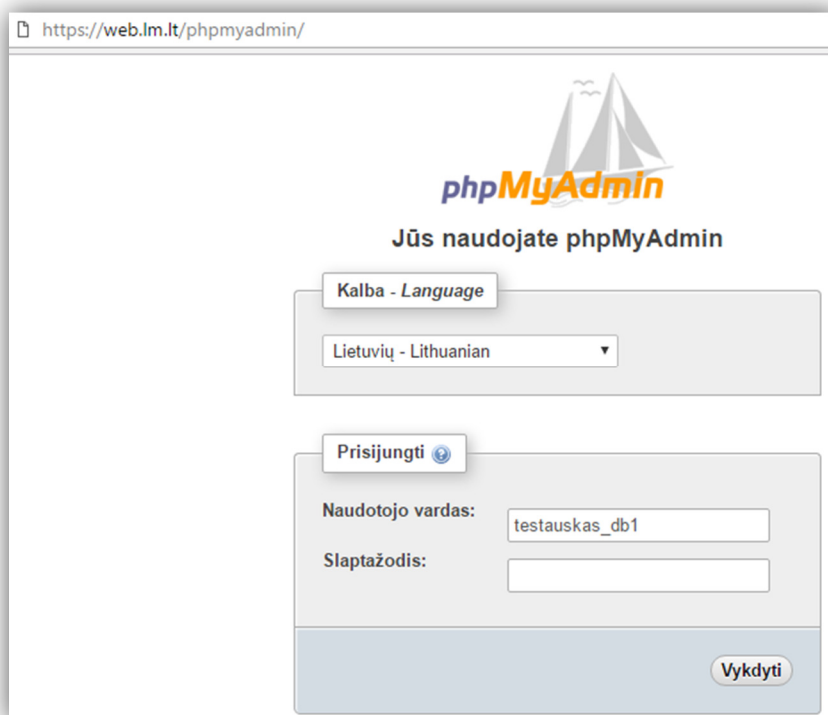
Atšaukti

Pastaba. Kiekvienai institucijai suteikiama 3 GB MySQL duomenų bazės saugojimui.

Rezultatas:



PhpMyAdmin galite iškviesti su pažymėtu mygtuku arba <https://web.lm.lt/phpmyadmin/>



Pagrindiniame lange rasite informaciją apie turimus resursus ir limitus:

Svetainių disko limitas

Domenas / Svetainė	Išnaudota vietos	Minkštas limitas	Kietas limitas
testaukas.kaunas.lm.lt	15.5 KB	3072 MB	3072 MB

Pašto limitas

El. pašto adresai	Vardas	Išnaudota	Limitas
-------------------	--------	-----------	---------

DB limitas

DB pavadinimas	Išnaudota	Limitas
testauskas_db1	0 KB	3072 MB

Naudotojų limitai

Web domenai	1 iš 3	<div><div></div></div>
Web subdomenai	0 iš 3	<div><div></div></div>
Web alias domenai	1 iš 3	<div><div></div></div>
FTP naudotojai	1 iš 3	<div><div></div></div>
Duomenų bazės	1 iš 3	<div><div></div></div>